

KURZANLEITUNG ZUR ANMELDUNG ZUM EINSTUFUNGSTEST

Als Erstsemesterstudierende müssen Sie an den obligatorischen Einstufungstests für die von Ihnen gewählte(n) Sprache(n) teilnehmen, um Veranstaltungen im Bereich der Sprachpraxis am Institut für Romanistik belegen zu können. Belegen Sie diese Einstufungstests unabhängig davon, ob Sie Sprachkurse im Wintersemester 2023/24 oder im Sommersemester 2024 besuchen möchten. Diese Einstufungstests werden zu folgenden Zeiten angeboten:

- **Französisch:** Dienstag, 10.10.2023 um 10 Uhr online auf der Plattform ILIAS
- **Spanisch:** Mittwoch, 11.10.2023 um 10 Uhr online auf der Plattform ILIAS
- **Italienisch:** Donnerstag, 12.10.2023 um 10 Uhr online auf der Plattform ILIAS

Hier zeigen wir Ihnen, wie Sie am besten vorgehen:

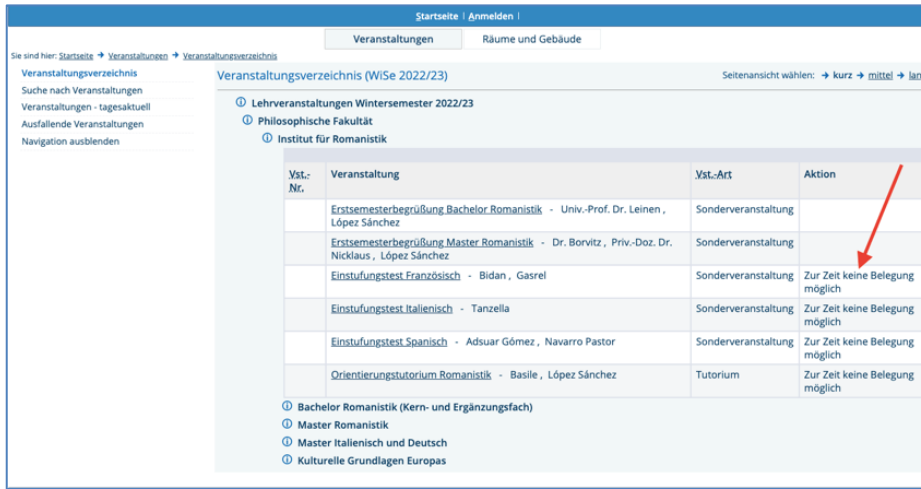
Schritt 1: Aktivierung Ihrer Uni-Kennung und Ihrer HHU-Card

Aktivieren Sie als Erstes Ihre Uni-Kennung und Ihre HHU-Card. Eine Anleitung zur Aktivierung Ihrer Uni-Kennung und Ihrer HHU-Card finden Sie [auf dieser Seite](#).

The screenshot shows the 'HHU Card' service page on the hhu website. The page is titled 'HHU Card' and has a 'Servicebeschreibung' section. It lists the functions of the HHU Card, including the Studierendenausweis, Semesterticket, Bibliotheksausweis, and MensaCard. A sample HHU Card is shown with the name 'Max Mustermann' and the date 'Spring 2024'. The page also features a 'Quicklinks' section with buttons for 'HHU Card Aktivierung' and 'Ankommen im Studium'. The top navigation bar includes the hhu logo and a 'ZIM' dropdown menu. The right sidebar contains a search icon and a 'Studierenden Service Center' button with an 'E-Mail senden' option.

Schritt 2: Anmeldung zum Einstufungstest über HIS-LSF

Melden Sie sich zu den Einstufungstests Ihrer Wahl auf der [Plattform HIS-LSF](#) an.



The screenshot shows the HIS-LSF portal interface. The main content area displays a table of events for the Wintersemester 2022/23. The table has four columns: 'Vst.-Nr.', 'Veranstaltung', 'Vst.-Art', and 'Aktion'. A red arrow points to the 'Aktion' column, indicating the registration button.

Vst.-Nr.	Veranstaltung	Vst.-Art	Aktion
	Erstsemesterbegrüßung Bachelor Romanistik - Univ.-Prof. Dr. Leinen, López Sánchez	Sonderveranstaltung	
	Erstsemesterbegrüßung Master Romanistik - Dr. Borvitz, Priv.-Doz. Dr. Nicklaus, López Sánchez	Sonderveranstaltung	
	Einstufungstest Französisch - Bidan, Gasrel	Sonderveranstaltung	Zur Zeit keine Belegung möglich
	Einstufungstest Italienisch - Tanzella	Sonderveranstaltung	Zur Zeit keine Belegung möglich
	Einstufungstest Spanisch - Adsuar Gómez, Navarro Pastor	Sonderveranstaltung	Zur Zeit keine Belegung möglich
	Orientierungstutorium Romanistik - Basile, López Sánchez	Tutorium	Zur Zeit keine Belegung möglich

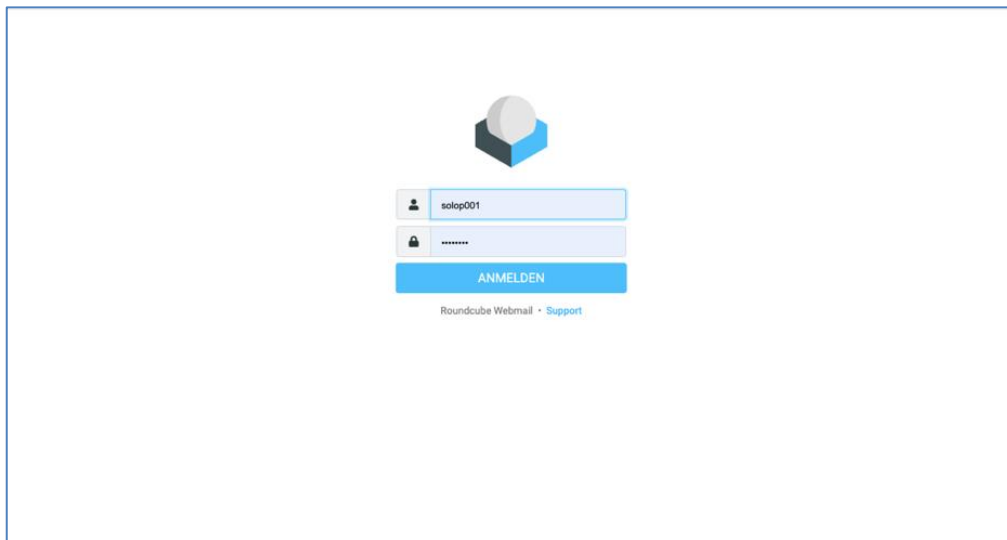
Below the table, there are links to other programs:

- ① Bachelor Romanistik (Kern- und Ergänzungsfach)
- ① Master Romanistik
- ① Master Italienisch und Deutsch
- ① Kulturelle Grundlagen Europas

- Klicken Sie auf „belegen/anmelden“
- Geben Sie Ihre Benutzerkennung und Ihr Passwort ein
- Klicken Sie auf „Platz beantragen“
- Sie sind jetzt zum Einstufungstest angemeldet

Schritt 3: Abfragen Ihrer Uni-Mails

Informationen zu den Einstufungstests erhalten Sie an Ihre HHU-Mailadresse spätestens am Tag vor dem Einstufungstest. Abfragen können Sie Ihre Uni-Mails [via Roundcube](#).

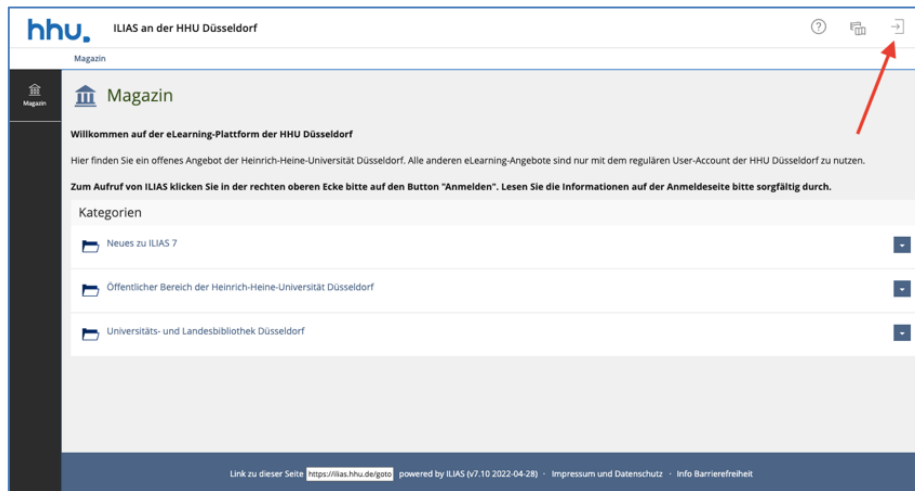


The screenshot shows the Roundcube Webmail login interface. It features a logo at the top, followed by a login form with two input fields: one for the username (solop001) and one for the password (masked with asterisks). Below the fields is a blue button labeled 'ANMELDEN'. At the bottom, there is a link to 'Roundcube Webmail - Support'.

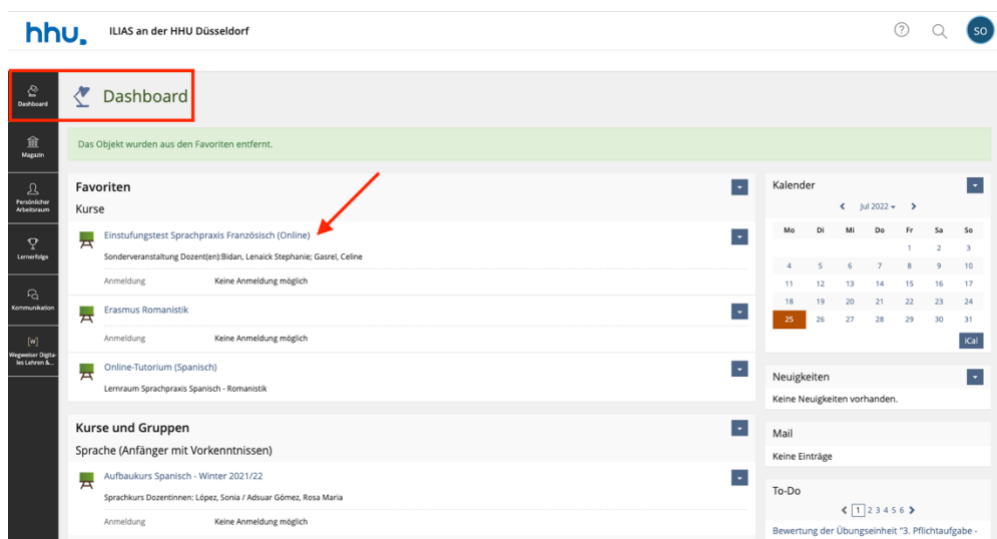
- In Ihrem Postfach finden Sie eine Nachricht mit weiteren Informationen und dem Link zur Videokonferenz, die begleitend zum Einstufungstest stattfinden wird.

Schritt 4: Anmeldung auf der Plattform ILIAS

Der Test findet auf der [Plattform ILIAS](#) statt. Melden Sie sich kurz vor Beginn des Einstufungstests mit Ihrem Benutzernamen und Ihrem Passwort auf der Plattform ILIAS an.



- Der Einstufungstest erscheint auf Ihrem „Dashboard“.



- Klicken Sie auf den „Einstufungstest“. Dort finden Sie die verschiedenen Übungen. Diese Übungen werden erst ab dem Beginn des Tests online verfügbar sein.
- Treten Sie in einem zweiten Fenster der Videokonferenz mithilfe des Links bei, den Sie in Ihrem Postfach gefunden haben. Alle wichtigen Informationen erhalten Sie vor und während des Tests in dieser Videokonferenz.

Bei Fragen stehen wir Ihnen gerne zur Verfügung!

- Lénaïck Bidan (Lektorin für Französisch)
E-mail: Lenaick.Bidan@uni-duesseldorf.de
- Santiago Navarro Pastor (Lektor für Spanisch)
E-mail: Santiago.Navarro.Pastor@uni-duesseldorf.de
- Cinzia Tanzella (Lektorin für Italienisch)
E-mail: tanzella@hhu.de

